

COMISSÃO PRÓPRIA DE AVALIAÇÃO FACLIONS E SISTEMA DE AVALIAÇÃO INSTITUCIONAL ONLINE

Rosiane Dias Mota

Dezembro - 2016

Ficha Catalográfica

MOTA, Rosiane Dias.

COMISSÃO PRÓPRIA DE AVALIAÇÃO FACLIONS: SISTEMA DE AVALIAÇÃO INSTITUCIONAL ONLINE
[manuscrito] - 2016.

28 f.: il.

Manual – Faculdade Lions, Comissão Própria de Avaliação, Goiânia, 2016.

1. Comissão Própria de Avaliação. 2. Software. 3. Faculdade Lions.

O QUE É A CPA?

A Comissão Própria de Avaliação - CPA consiste em um departamento com a função de coordenar os processos internos de avaliação da Faculdade Lions, da sistematização de seus resultados e da prestação das informações solicitadas pelo INEP/MEC. Na graduação e na Pós-graduação a CPA avalia, entre outros itens, as atividades docentes como forma contribuir para a melhoria da qualidade da educação superior.

O QUE REGULAMENTA A CPA?

A **Lei nº 10.861 (14/04/04), art 11**, instituiu a Comissão Própria de Avaliação nas Instituições de Ensino Superior no País. A Legislação determina que são Atribuições da Comissão: “Condução dos processos internos de avaliação; Sistematização e prestação das informações solicitadas pelo MEC/INEP”, com reuniões periódicas. A Comissão deve obedecer às seguintes diretrizes: “Constituição por ato do dirigente máximo da instituição; Assegurada a participação de todos os segmentos da comunidade universitária e da sociedade civil organizada, sem maioria absoluta de um dos segmentos; Atuação autônoma em relação aos conselhos e demais órgãos colegiados”.

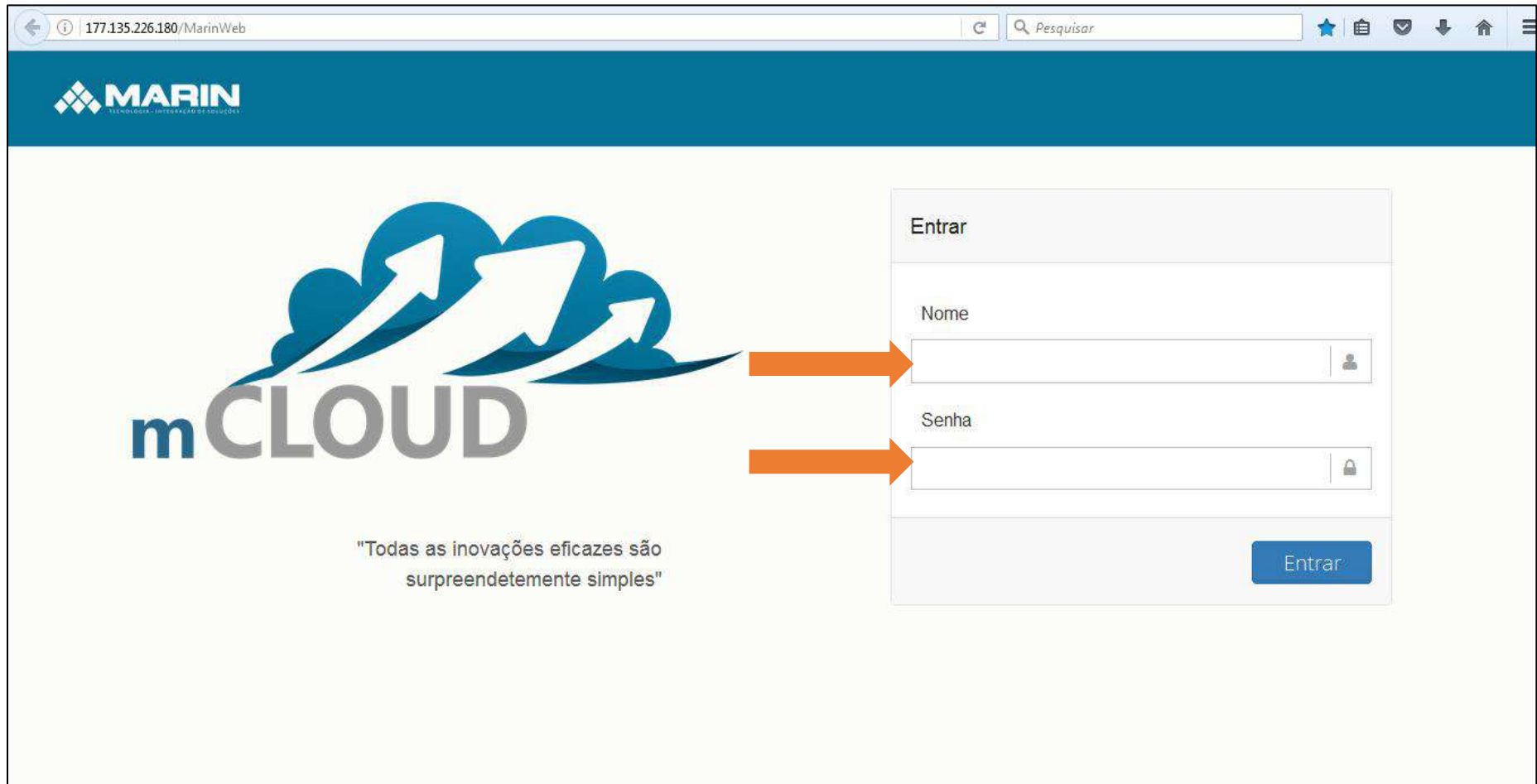
COMO SÃO OS INSTRUMENTOS DE PESQUISA DA CPA NA FACULDADE LIONS?

Na FacLions os Instrumentos de pesquisa são formulários disponibilizados digitalmente no Portal do Aluno ou impressos nas caixas localizadas estrategicamente nos corredores da FacLions. A seguir orienta-se sobre como montar e disponibilizar o formulário digital para a Avaliação Interna.

Acesse ao Portal de Gerenciamento da CPA: <http://177.135.226.180/MarinWeb>

Nome: facions

Senha: 654321



177.135.226.180/MarinWeb

Pesquisar

MARIN
TECNOLOGIA - INTEGRAÇÃO DE SOLUÇÕES

mCLOUD

"Todas as inovações eficazes são surpreendentemente simples"

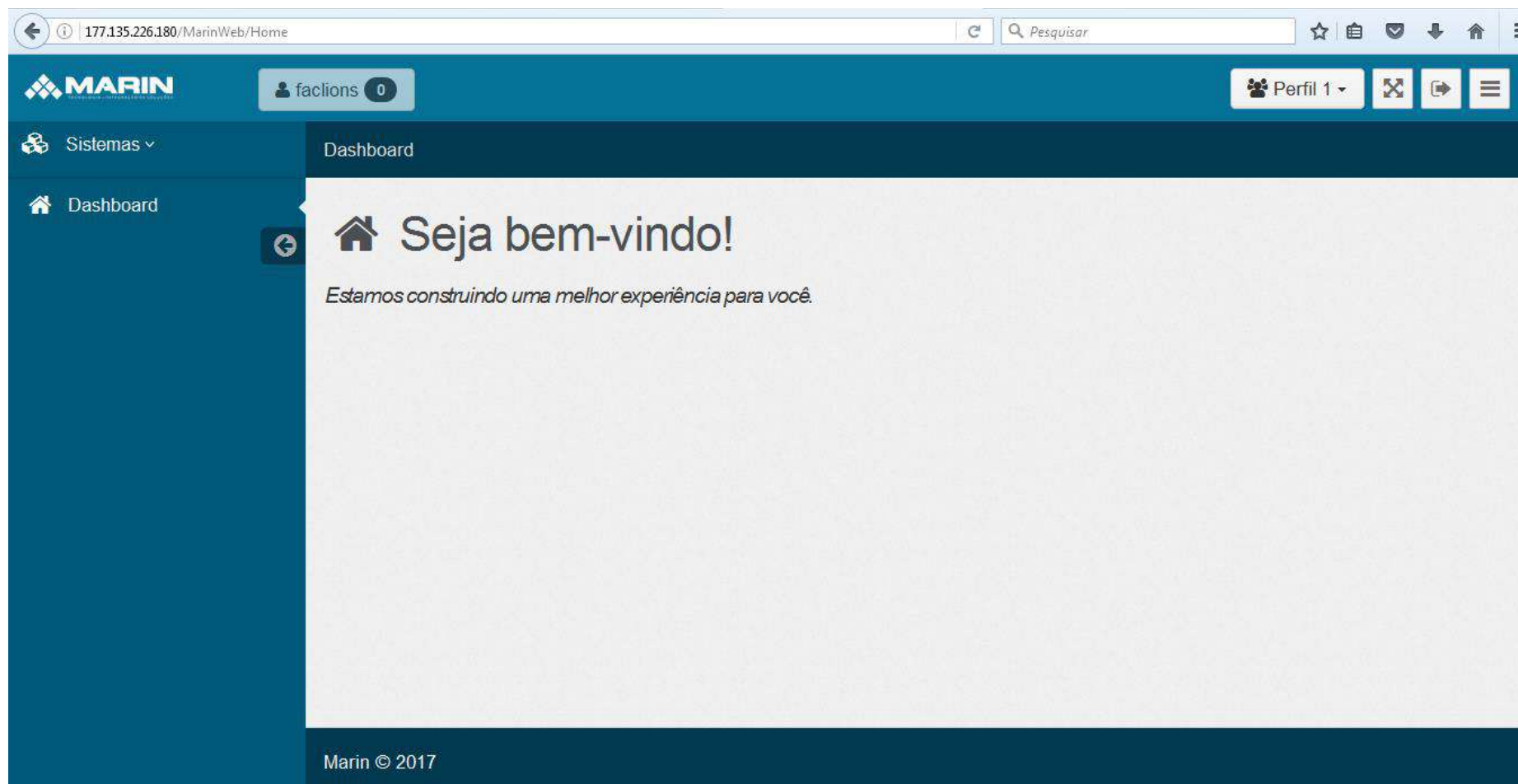
Entrar

Nome

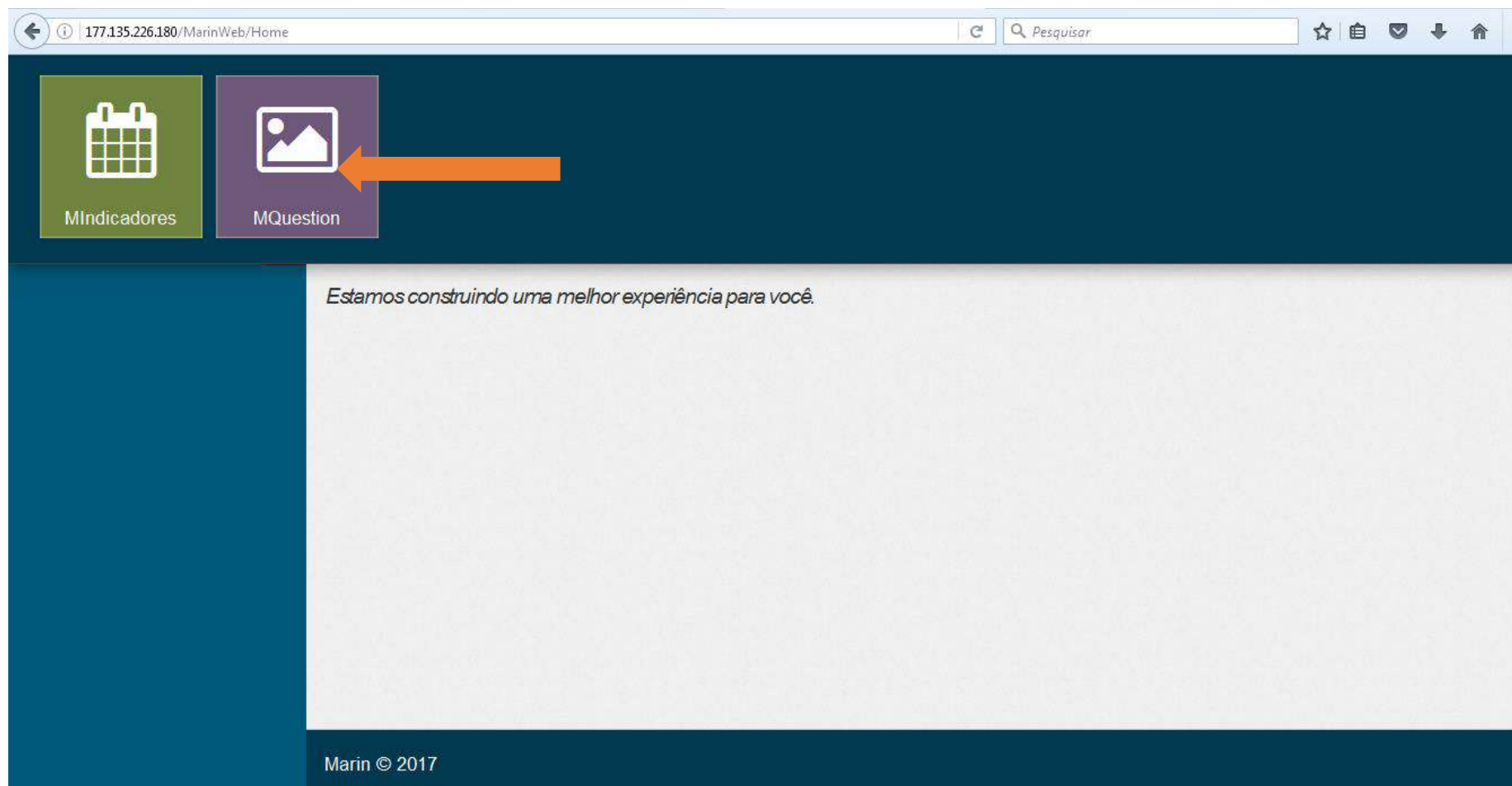
Senha

Entrar

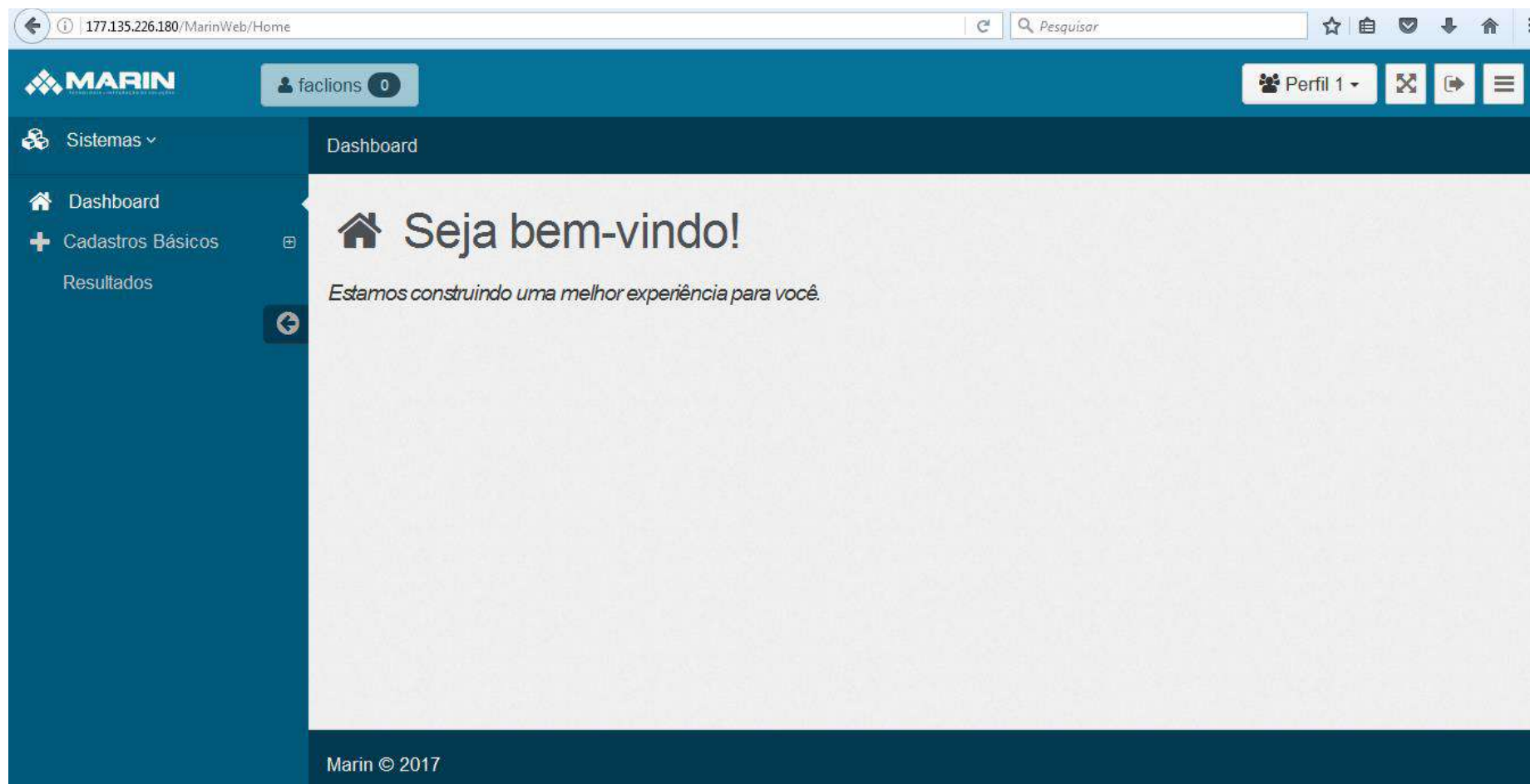
A página inicial do Sistema de Gestão de dados e formulários da CPA da Marin possui o item “Sistemas”. Clique nele.



Aparecerá dois itens, MIndicadores e MQuestion. Clique no MQuestion.



A partir deste momento você terá acesso aos Cadastros Básicos, onde é possível montar as perguntas e o questionário.



Clique nos Cadastros Básicos e acesse o Banco de Questionários. Neste é possível criar os questionários que serão respondidos pelos alunos e professores na Avaliação Institucional.

The screenshot displays the MARIN web application interface. The browser address bar shows the URL `177.135.226.180/MarinWeb/Home#`. The top navigation bar includes the MARIN logo, a user profile section labeled 'facions 0', and a search bar with the placeholder text 'Pesquisar'. The left sidebar contains a menu with the following items: 'Sistemas', 'Dashboard', 'Cadastros Básicos' (highlighted with an orange arrow), 'Banco de Questionários', 'Banco de Questões', and 'Resultados'. The main content area is titled 'Questionário / Banco de Questionários' and displays a table of questionnaires. The table has a header 'Questionários' and a button 'Adicionar grupo'. The table lists five questionnaires, each with a plus icon, a trash icon, an edit icon, a plus icon, and a refresh icon.

Questionários	Adicionar grupo
+ G - Avaliação Institucional 2015 01	[trash] [edit] [plus] [refresh]
+ G - Avaliação Institucional 2015 02	[trash] [edit] [plus] [refresh]
+ G - Avaliação Institucional 2016 - 02	[trash] [edit] [plus] [refresh]
+ G - Avaliação Institucional Facions 2016-02	[trash] [edit] [plus] [refresh]
+ G - CPA - Avaliação Institucional Facions 2016-2	[trash] [edit] [plus] [refresh]

Marin © 2017

Para criar um questionário primeiro você deve Adicionar um Grupo com o nome do semestre Letivo.

The screenshot displays the MARIN web application interface. The browser address bar shows the URL `177.135.226.180/MarinWeb/Home#`. The application header includes the MARIN logo, a user profile section with 'factions 0', and a 'Perfil 1' dropdown. The left sidebar contains navigation links: 'Sistemas', 'Dashboard', 'Cadastros Básicos' (with sub-links for 'Banco de Questionários' and 'Banco de Questões'), and 'Resultados'. The main content area is titled 'Questionário / Banco de Questionários' and lists several question groups, each with a plus icon and a set of action icons (delete, edit, add, refresh). An orange arrow points to the 'Adicionar grupo' button in the top right corner of the main area. A modal dialog box titled 'Adicionar Grupo' is open in the center, featuring a text input field labeled 'Nome' containing the text 'Avaliação Institucional 2017-1'. At the bottom of the dialog are 'Salvar' and 'Cancelar' buttons. The footer of the application shows 'Marin © 2017' and a small JavaScript error message: `javascript:void(0);`.

Após criado o Grupo deve adicionar o questionário:

The screenshot displays the MARIN web application interface. The top navigation bar includes the MARIN logo, a user profile section with 'facions 0', and a 'Perfil 1' dropdown. The left sidebar contains a menu with 'Sistemas', 'Dashboard', 'Cadastros Básicos' (with sub-items 'Banco de Questionários' and 'Banco de Questões'), and 'Resultados'. The main content area is titled 'Questionário / Banco de Questionários'. A green success message at the top reads '✓ Sucesso » O grupo foi cadastrado.' Below this is a table of questionnaires. The table has a header 'Questionários' and a button 'Adicionar grupo'. The table lists six groups, each with a plus icon and a set of action icons (trash, edit, add, refresh). An orange arrow points to the 'Adicionar questionário' button in the row for 'G - Avaliação Institucional 2017-1'. The footer shows 'Marin © 2017'.

Questionários	Adicionar grupo
+ G - Avaliação Institucional 2015 01	
+ G - Avaliação Institucional 2015 02	
+ G - Avaliação Institucional 2016 - 02	
+ G - Avaliação Institucional Facions 2016-02	
+ G - CPA - Avaliação Institucional Facions 2016-2	
- G - Avaliação Institucional 2017-1	Adicionar questionário

O questionário deve conter informações como para quem este se destina (Alunos ou professores), o período letivo (2017-1) a que este se refere e a vigência do mesmo.

Exemplo de questionário para alunos:

Adicionar Questionário

Nome
Avaliação Alunos

Observação

Identificação de leitora

Permitir voltar ao item anterior ☒ SIM

Tipo
CPA Preenchimento Alunos

Vigência(s)

Vigência início	Vigência fim	Ano	Período
03/04/2017	29/04/2017	2017	1

Buttons: Adicionar, Remover

Exemplo de questionário para professores:

177.135.226.180/MarinWeb/Home#

Pesquisar

MARIN

Sistemas ▾

Dashboard

+ Cadastros Básicos

 Banco de Questionários

 Banco de Questões

Resultados

Adicionar Questionário

Nome

Avaliação Institucional de Professores

Observação

Identificação de leitora

Permitir voltar ao item anterior ☒ SIM

Tipo

CPA Preenchimento Professores

Vigência(s)

Adicionar Remover

Vigência início	Vigência fim	Ano	Período
01/06/2017	30/06/2017	2017	1

Adicionar grupo

Mostrar ícones ocultos

Após criados os questionários (para alunos e para professores) estes devem ser complementados com os temas dos grupos das perguntas. Clique em adicionar tema.

The screenshot shows the MARIN web application interface. The browser address bar displays the URL 177.135.226.180/MarinWeb/Home#. The application header includes the MARIN logo, a user profile section labeled 'facions 0', and a search bar with the text 'Pesquisar'. The sidebar on the left contains a 'Sistemas' menu with options: Dashboard, Cadastros Básicos, Banco de Questionários (selected), Banco de Questões, and Resultados. The main content area is titled 'Questionário / Banco de Questionários' and displays a table of question groups. The table has columns for adding, editing, deleting, and adding themes. A tooltip 'Adicionar tema' is visible over the 'Adicionar tema' button for the 'Q - Avaliação Institucional de Professores' group.

Questionários				Adicionar grupo	
+	G - Avaliação Institucional 2015 01	[Delete]	[Edit]	[Add]	[Add Theme]
+	G - Avaliação Institucional 2015 02	[Delete]	[Edit]	[Add]	[Add Theme]
+	G - Avaliação Institucional 2016 - 02	[Delete]	[Edit]	[Add]	[Add Theme]
+	G - Avaliação Institucional Facions 2016-02	[Delete]	[Edit]	[Add]	[Add Theme]
+	G - CPA - Avaliação Institucional Facions 2016-2	[Delete]	[Edit]	[Add]	[Add Theme]
-	G - Avaliação Institucional 2017-1	[Delete]	[Edit]	[Add]	[Add Theme]
	Q - Avaliação Alunos	[Delete]	[Edit]	[Add]	[Add Theme]
	Q - Avaliação Institucional de Professores	[Delete]	[Edit]	[Add]	[Add Theme]

Marin © 2017

Temas são os títulos dados aos grupos de informações que serão questionadas nos formulários.

The screenshot displays a web application interface for managing questionnaires. The browser address bar shows the URL `177.135.226.180/MarinWeb/Home#`. The page title is "Questionário / Banco de Questionários".

Left Sidebar (Sistemas):

- Dashboard
- + Cadastros Básicos
 - Banco de Questionários
 - Banco de Questões
- Resultados

Main Content Area:

Questionários

Adicionar grupo

Questionário	Ações
+ G - Avaliação Institucional 2015 01	[Excluir] [Editar] [Adicionar] [Atualizar]
+ G - Avaliação Institucional 2015 02	[Excluir] [Editar] [Adicionar] [Atualizar]
+ G - Avaliação Institucional 2016 - 02	[Excluir] [Editar] [Adicionar] [Atualizar]
+ G - Avaliação Institucional 2016 - 02	[Excluir] [Editar] [Adicionar] [Atualizar]
- G - CPA - Avaliação	[Excluir] [Editar] [Adicionar] [Atualizar]
+ Q - Avaliação	[Excluir] [Adicionar]
+ Q - Avaliação	[Excluir] [Adicionar]
- G - Avaliação Ins	[Excluir] [Editar] [Adicionar] [Atualizar]
Q - Avaliação	[Excluir] [Adicionar]
Q - Avaliação Institucional de Professores	[Excluir] [Adicionar]

Modal Window: Adicionar Tema




















































Título

1. Infraestrutura

Salvar Cancelar

Marin © 2017

Atualmente utiliza-se sete temas para a Avaliação dos Alunos, conforme imagem abaixo:

Resultados	+ G - Avaliação Institucional 2015 01	   
	+ G - Avaliação Institucional 2015 02	   
	+ G - Avaliação Institucional 2016 - 02	   
	+ G - Avaliação Institucional Facilions 2016-02	   
	+ G - CPA - Avaliação Institucional Facilions 2016-2	   
	- G - Avaliação Institucional 2017-1	   
	- Q - Avaliação Alunos	  
	T - 1. Infraestrutura	  
	T - 2. Avaliação da Copiadora	  
	T - 3. Avaliação da Lanchonete	  
	T - 4. Alunos Avaliam Professor	  
	T - 5. Alunos avaliam Coordenador(a)	  
	T - 6. Auto-avaliação dos alunos	  
	T - 7. Críticas / Sugestões	  
	Q - Avaliação Institucional de Professores	  





















































segunda-feira, 23 de janeiro de 20

Após adicionados os temas, adiciona-se as questões referentes aos mesmos, no item “Adicionar questões”:

177.135.226.180/MarinWeb/Home#

Pesquisar

Resultados

+ G - Avaliação Institucional 2015 01	   
+ G - Avaliação Institucional 2015 02	   
+ G - Avaliação Institucional 2016 - 02	   
+ G - Avaliação Institucional Facilions 2016-02	   
+ G - CPA - Avaliação Institucional Facilions 2016-2	   
- G - Avaliação Institucional 2017-1	   
- Q - Avaliação Alunos	   
T - 1. Infraestrutura	  
T - 2. Avaliação da Copiadora	  
T - 3. Avaliação da Lanchonete	  
T - 4. Alunos Avaliam Professor	  
T - 5. Alunos avaliam Coordenador(a)	  
T - 6. Auto-avaliação dos alunos	  
T - 7. Críticas / Sugestões	  
Q - Avaliação Institucional de Professores	  

Adicionar questões

Pode-se associar questões já existentes no banco de questões da CPA, ou pode-se criar novas, inserindo-as primeiramente no Banco de Questões e depois as associando aos temas criados. Veja que o peso sempre será 1,00 e o tipo avaliado escolhido é nenhum (exceto para o item avaliação do corpo docente):

Resultados

Associar Questões

T: 1. Infraestrutura

Identificação
1

Peso
1.00

Tipo Avaliado
Nenhum

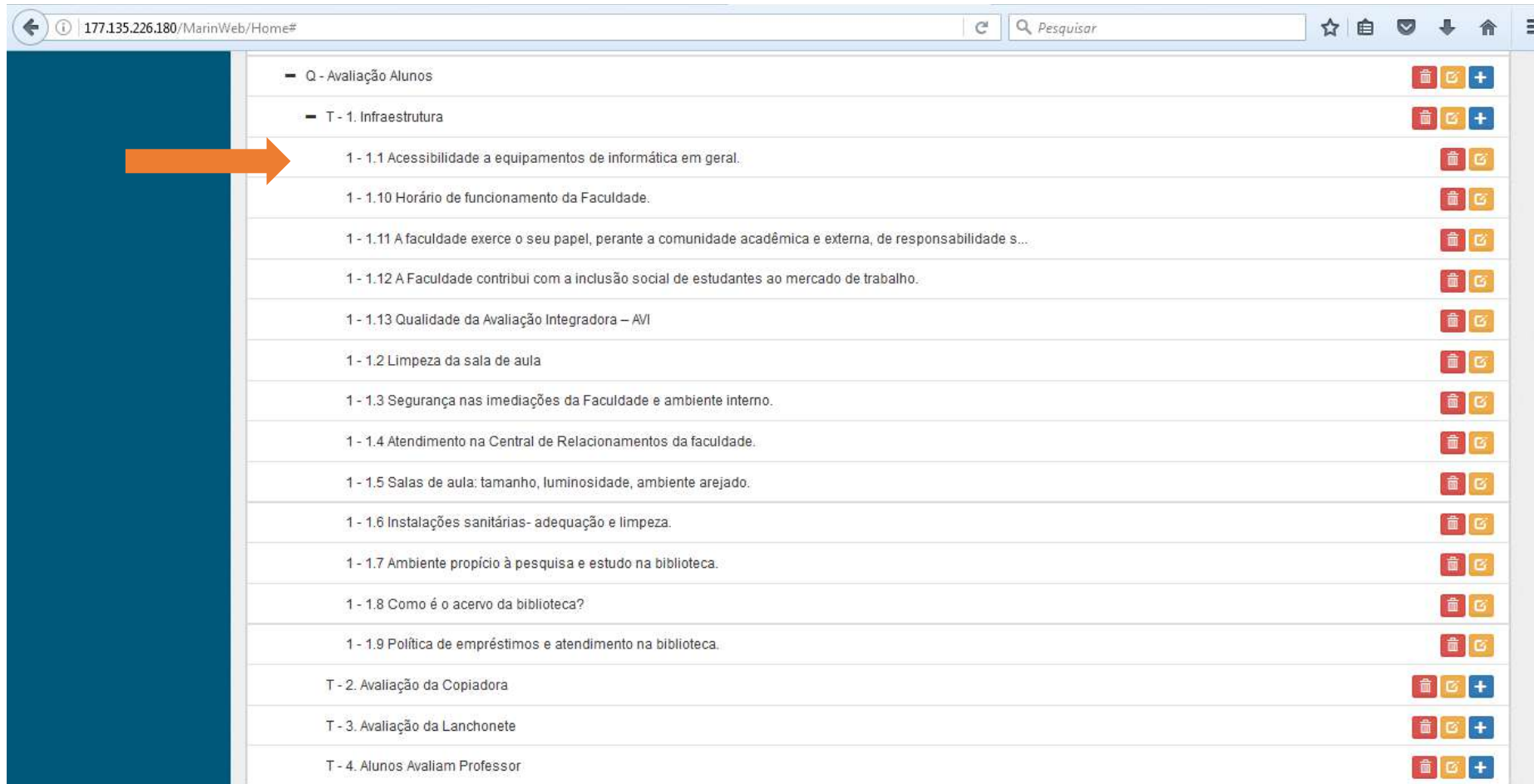
Questão(ões):

Aviso! Todas as questões precisam ter exatamente as mesmas respostas (agrupadores) dentro de um mesmo tema. Senão as respostas estarão inconsistentes e ocorrerá erro ao emitir o relatório.

Digite para pesquisar...

- + G - Avaliação Institucional 2015 01
- + G - AVALIAÇÃO INSTITUCIONAL 2015 02
- G - Avaliação Institucional Alunos 2016 - 02
- ☒ Q - 1.1 Acessibilidade a equipamentos de informática em geral.
- ☒ Q - 1.2 Limpeza da sala de aula
- ☒ Q - 1.3 Segurança nas imediações da Faculdade e ambiente interno.
- ☒ Q - 1.4 Atendimento na Central de Relacionamentos da faculdade.

Após associar as questões a todos os temas o formulário está pronto:



The screenshot displays a web application interface for managing evaluation questions. The browser address bar shows the URL `177.135.226.180/MarinWeb/Home#`. The interface features a sidebar on the left and a main content area on the right. The sidebar contains a dark blue vertical bar. The main content area lists evaluation topics and questions, each with associated action icons (delete, edit, add).

Item	Actions
Q - Avaliação Alunos	🗑️ 📄 ➕
T - 1. Infraestrutura	🗑️ 📄 ➕
1 - 1.1 Acessibilidade a equipamentos de informática em geral.	🗑️ 📄
1 - 1.10 Horário de funcionamento da Faculdade.	🗑️ 📄
1 - 1.11 A faculdade exerce o seu papel, perante a comunidade acadêmica e externa, de responsabilidade s...	🗑️ 📄
1 - 1.12 A Faculdade contribui com a inclusão social de estudantes ao mercado de trabalho.	🗑️ 📄
1 - 1.13 Qualidade da Avaliação Integradora – AVI	🗑️ 📄
1 - 1.2 Limpeza da sala de aula	🗑️ 📄
1 - 1.3 Segurança nas imediações da Faculdade e ambiente interno.	🗑️ 📄
1 - 1.4 Atendimento na Central de Relacionamentos da faculdade.	🗑️ 📄
1 - 1.5 Salas de aula: tamanho, luminosidade, ambiente arejado.	🗑️ 📄
1 - 1.6 Instalações sanitárias- adequação e limpeza.	🗑️ 📄
1 - 1.7 Ambiente propício à pesquisa e estudo na biblioteca.	🗑️ 📄
1 - 1.8 Como é o acervo da biblioteca?	🗑️ 📄
1 - 1.9 Política de empréstimos e atendimento na biblioteca.	🗑️ 📄
T - 2. Avaliação da Copiadora	🗑️ 📄 ➕
T - 3. Avaliação da Lanchonete	🗑️ 📄 ➕
T - 4. Alunos Avaliam Professor	🗑️ 📄 ➕

No tema “Alunos avaliam professor”, o tipo avaliado deve sempre ser “Professores”

The screenshot displays a web application interface with a modal dialog box titled "Editar Associação Com Questão". The dialog contains the following fields:

- Identificação:** A text input field containing the value "4".
- Peso:** A numeric input field containing the value "1.00".
- Tipo Avaliado:** A dropdown menu with "Professores" selected.





















































At the bottom of the dialog are two buttons: "Salvar" (Save) and "Cancelar" (Cancel).

The background shows a tree view of the course structure. The visible items are:

- G - Avaliação
- + G - Avaliação
- + Q - AVALIAÇÃO
- G - Avaliação
- + G - Avaliação
- G - Avaliação
- + Q - Avaliação
- G - CPA - Avaliação
- + Q - Avaliação
- + Q - Avaliação
- G - Avaliação Institucional 2017-1
- Q - Avaliação Alunos
- + T - 1. Infraestrutura
- + T - 2. Avaliação da Copiadora
- + T - 3. Avaliação da Lanchonete
- T - 4. Alunos Avaliam Professor
- 4 - 4.1. Cumpre o conteúdo programático apresentado no início do curso.
- 4 - 4.2. Utilização de métodos variados de ensino, inovação didático-pedagógica e o uso das novas tecnologias.

Ficará assim:

The screenshot shows a web browser window with the address bar displaying "177.135.226.180/MarinWeb/Home#". The page features a search bar with the placeholder text "Pesquisar". On the left, there is a dark blue sidebar. The main content area displays a list of evaluation items, each with a plus or minus icon for expansion and a set of action buttons (trash, edit, add, and a green circular icon) on the right.

+ G - Avaliação Institucional Aluno	   
- G - Avaliação Institucional Facions 2016-02	   
+ Q - Avaliação dos Alunos	  
- G - CPA - Avaliação Institucional Facions 2016-2	   
+ Q - Avaliação Alunos 2016-2	  
+ Q - Avaliação Institucional - Professores - 2016-2	  
- G - Avaliação Institucional 2017-1	   
- Q - Avaliação Alunos	  
+ T - 1. Infraestrutura	  
+ T - 2. Avaliação da Copiadora	  
+ T - 3. Avaliação da Lanchonete	  
+ T - 4. Alunos Avaliam Professor	  
+ T - 5. Alunos avaliam Coordenador(a)	  
+ T - 6. Auto-avaliação dos alunos	  
+ T - 7. Críticas / Sugestões	  
Q - Avaliação Institucional de Professores	  

Marin © 2017

Para criar o Banco de Questões clica-se em “Banco de questões”:

The screenshot displays the MARIN web application interface. The browser address bar shows the URL `177.135.226.180/MarinWeb/Home#`. The top navigation bar includes the MARIN logo, a user profile section labeled 'facions 0', and a search bar with the placeholder text 'Pesquisar'. The left sidebar contains a menu with the following items: 'Sistemas', 'Dashboard', 'Cadastros Básicos', 'Banco de Questionários', 'Banco de Questões' (highlighted with an orange arrow), and 'Resultados'. The main content area is titled 'Questionário / Banco de Questões' and displays a table of question groups. The table has a header 'Grupos de Questões' and a button 'Adicionar grupo' in the top right corner. The table contains four rows of question groups, each with a plus icon, a group name, and three action icons (delete, edit, and add).

Grupos de Questões		Adicionar grupo
+ G - Avaliação Institucional 2015 01		
+ G - AVALIAÇÃO INSTITUCIONAL 2015 02		
+ G - Avaliação Institucional Alunos 2016 - 02 / 2017-1		
+ G - Avaliação Institucional Professores 2016 - 2 / 2017-1		

Marin © 2017

Clica-se em Criar Grupo, caso o grupo já esteja criado, e deseja alterá-lo, deve-se clicar em editar:

The screenshot displays the MarinWeb interface. At the top, there is a browser address bar showing '177.135.226.180/MarinWeb/Home#' and a search bar labeled 'Pesquisar'. Below the address bar, a list of groups is visible. The groups are categorized by type: 'Q' (Questão) and 'G' (Grupo). The 'Q' groups include items like 'Q - 5.1. Incentiva e promove condições para que os alunos participem de atividades de pesquisa e extensão.', 'Q - 5.2. Postura ética e profissional nas discussões e relações com o aluno.', 'Q - 5.3. Está presente na faculdade quando o aluno busca seu apoio.', 'Q - 6.1. Pontualidade.', 'Q - 6.2. Assiduidade.', 'Q - 6.3. Interesse pelo curso.', 'Q - 6.4. Relacionamento com o professor.', 'Q - 6.5. Aprendizagem do aluno.', 'Q - 6.6. Participação nas atividades.', 'Q - 6.7. Disponibilidade para o trabalho.', and 'Q - 7.1 Críticas e Sugestões'. The 'G' groups include 'G - Avaliação Institucional Professores 2016 - 2 / 2017-1', 'G - Avaliação Institucional de Professores 2016-2 / 2017-1', and 'G - Avaliação Institucional 2017-1'. Each group has a set of icons to its right: a trash can (delete), a pencil (edit), and a plus sign (add). An orange arrow points to the edit icon (pencil) for the 'G - Avaliação Institucional 2017-1' group. A modal dialog box titled 'Alterar Grupo' is open in the center of the screen. It contains a text input field labeled 'Nome' with the value 'Avaliação Intitucional 2017-1'. Below the input field, there is a checkbox labeled 'Banco de Questão' which is checked. At the bottom of the dialog, there are two buttons: 'Salvar' (Save) and 'Cancelar' (Cancel).

Alterar Grupo

Nome

Avaliação Intitucional 2017-1

☒ Banco de Questão

Salvar Cancelar

Q - 5.1. Incentiva e promove condições para que os alunos participem de atividades de pesquisa e extensão.

Q - 5.2. Postura ética e profissional nas discussões e relações com o aluno.

Q - 5.3. Está presente na faculdade quando o aluno busca seu apoio.

Q - 6.1. Pontualidade.

Q - 6.2. Assiduidade.

Q - 6.3. Interesse pelo curso.

Q - 6.4. Relacionamento com o professor.

Q - 6.5. Aprendizagem do aluno.

Q - 6.6. Participação nas atividades.

Q - 6.7. Disponibilidade para o trabalho.

Q - 7.1 Críticas e Sugestões

- G - Avaliação Institucional Professores 2016 - 2 / 2017-1

+ G - Avaliação Institucional de Professores 2016-2 / 2017-1

- G - Avaliação Institucional 2017-1

Marin © 2017

Após criado/editado o grupo clica-se em “Adicionar Questão”:

The screenshot shows a web application interface with a browser address bar at the top displaying "177.135.226.180/MarinWeb/Home#". The main content area is a table with a dark blue sidebar on the left. The table lists various questions and groups. Each row has three icons on the right: a red trash can, a yellow edit icon, and a blue plus icon. An orange arrow points to the blue plus icon in the third group row, which is labeled "G - Avaliação Institucional 2017-1". A tooltip with the text "Adicionar questão" is visible next to the plus icon.

Q - 5.1. Incentiva e promove condições para que os alunos participem de atividades de pesquisa e extensão.		
Q - 5.2. Postura ética e profissional nas discussões e relações com o aluno.		
Q - 5.3. Está presente na faculdade quando o aluno busca seu apoio.		
Q - 6.1. Pontualidade.		
Q - 6.2. Assiduidade.		
Q - 6.3. Interesse pelo curso escolhido.		
Q - 6.4. Relacionamento com os professores e colegas de sala.		
Q - 6.5. Aprendizagem das matérias do curso.		
Q - 6.6. Participação nas atividades da Avaliação Integradora (AVI) promovidas pela Faculdade Lions.		
Q - 6.7. Disponibilidade para as aulas e atividades extraclasses.		
Q - 7.1 Críticas e Sugestões		
- G - Avaliação Institucional Professores 2016 - 2 / 2017-1		
+ G - Avaliação Institucional de Professores 2016-2 / 2017-1		
+ G - Avaliação Institucional 2017-1		

Adicionar questão

Marin © 2017

Neste deve-se inserir o Enunciado, escolher o Tipo de Resposta e Descrever os itens que serão marcados como alternativa, e **SALVAR**:

Enunciado

1.1 Acessibilidade a equipamentos de informática em geral.

Tipo de resposta

Optativa através de letras e números

Item(ns)

Adicionar Remover

Agrupador	Identificação	Descrição	Resposta Correta
Não Atende	4	Não Atende	Não Possui
Atende de fo	3	Atende de forma insuficiente	Não Possui
Atende de fo	2	Atende de forma regular	Não Possui
Atende de fo	1	Atende de forma excelente	Não Possui

Salvar Cancelar

Caso a resposta seja “Sjetiva e Dissertativa” não haverá itens para preenchimento:

177.135.226.180/MarinWeb/Home#

Pesquisar

Enunciado

7.1 Críticas e Sugestões

Tipo de resposta

Subjetiva e dissertativa

Salvar Cancelar

Q - 6.5. Aprendizagem das matérias do curso.

Q - 6.6. Participação nas atividades da Avaliação Integradora (AVI) promovidas pela Faculdade Lions.

Q - 6.7. Disponibilidade para as aulas e atividades extraclases.

Q - 7.1 Críticas e Sugestões

+ G - Avaliação Institucional Professores 2016 - 2 / 2017-1

- G - Avaliação Intitucional 2017-1

Para visualização de Resultados clique em “Resultados” e preencha os itens a que se refere o resultado desejado:

The screenshot displays the MARIN web application interface. The browser address bar shows the URL `177.135.226.180/MarinWeb/Home#`. The top navigation bar includes the MARIN logo, a user profile section with 'facions 0', and a 'Perfil 1' dropdown. The left sidebar contains a menu with 'Sistemas', 'Dashboard', 'Cadastros Básicos', and 'Resultados'. An orange arrow points to the 'Resultados' menu item. The main content area is titled 'Resultados' and contains a search form labeled 'Dados de pesquisa'. The form includes several dropdown menus: 'Unidade' (set to 'Unidade Fama'), 'Cursos' (placeholder 'Selecione um item...'), 'Ano' (set to '2017'), 'Período' (set to '0'), 'Questionário' (set to 'Nenhum Disponível'), 'Vigência' (set to 'Nenhum Disponível'), 'Tipo Resultado' (set to 'Sintético'), 'Agrupar por' (set to 'Curso'), and 'Professor' (placeholder 'Selecione um item...'). An orange arrow points to the 'Pesquisar' button at the bottom of the form. The footer of the page indicates 'Marin © 2017'.

177.135.226.180/MarinWeb/Home#

MARIN

facions 0

Perfil 1

Sistemas

Dashboard

Cadastros Básicos

Resultados

Resultados

Dados de pesquisa

Unidade

Unidade Fama

Cursos

Selecione um item...

Ano

2017

Período

0

Questionário

Nenhum Disponível

Vigência

Nenhum Disponível

Tipo Resultado

Sintético

Agrupar por

Curso

Professor

Selecione um item...

Pesquisar

Marin © 2017

Após realizar a associação de todos os temas nos dois formulários o coordenador da CPA deve divulgar nas turmas/professores e por meio dos canais de divulgação, assim como entrar em contato com as coordenações de curso para auxiliar na divulgação e mobilização:

De 03 a 30 de Novembro

AValiação INSTITUCIONAL CPA 2016 / 2

FAC LIONS
Ensino com qualidade

PARTICIPE DO PROCESSO DE MELHORIA DA FACLIONS. DÊ A SUA OPNIÃO!

Acesse o Portal do Aluno e preencha o Formulário – Avaliação Institucional

Maiores Informações:
cpa@facions.org

De 05 a 15 de Dezembro

AValiação INSTITUCIONAL CPA 2016 / 2

FAC LIONS
Ensino com qualidade

PROFESSORES, PARTICIPEM DO PROCESSO DE MELHORIA DA FACLIONS. DEEM A SUA OPNIÃO!

Acesse o Portal do Professor e preencha o Formulário – Avaliação Institucional

Maiores Informações:
cpa@facions.org

AValiação INSTITUCIONAL CPA De 03 a 30 novembro

COMO ACESSAR O FORMULÁRIO DA AVALIAÇÃO INSTITUCIONAL 2016-2?

PASSO 1
Entre na página da Faculdade Lions (www.facions.com.br) e acesse link Portal do Aluno.

PASSO 2
Acesse o Portal do Aluno com o seu login e senha.

PASSO 3
No Portal do Aluno acesse a Aba: Avaliação Institucional.

PASSO 4
Clique em preencher no Questionário da Avaliação Institucional e preencha o formulário.

Maiores Informações:
cpa@facions.org

FAC LIONS
Ensino com qualidade

Fonte: Material utilizado na Avaliação Institucional Facions 2016-2

